


1. 학사포탈(portal.yonsei.ac.kr) → 로그인

2. 학사포탈 → 학사정보시스템 → 학사행정 → 학생지원 → 장애학생지원신청(일반)을 클릭 합니다.






연세포털서비스

YONSEI PORTAL SERVICE

59:36

로그아웃

SEARCH

메뉴

마이메뉴

그룹추가

그룹삭제

그룹관리

학생

장애헤어생장예인증명서제출

장애헤어생시약사&개인정보0

장애헤어생지원사실확인서제출

장애헤어생지원사실청(간)

장애헤어생지원신청(일반)

장애헤어생지원인력신청

장애헤어생수기기록표제출

지원인력근무일지제출

물사활동신청

사회혁신가인증신청

리더십인증신청

학생활동학인사출력

홍보대사활동증명사출력

기부대사활동증명사출력

미디어센터활동증명사출력

신문방송사무국경력출력

졸업앨범비

입학

학적

수업

성적

졸업

등록

장학

교직

학생지원

국제학생교류

재물

서비스

기숙사

학사기타

3. 장애학생지원신청(일반)

- 가. 기능요약: 지원받을 일반정보(시험편의)를 작성하고 신청합니다.
- 나. 사용자: 학생(장애학생)
- 다. 사용법

- (1) 우측 상단에 위 그림에 표시된 버튼을 누르면 신청서 서식이 다운로드 됩니다.
- (2) 다운로드 된 서식 중, 본인이 신청하고자 하는 편의제공 신청서와 개인정보동의서를 작성합니다.

안내문

▲접기

장애학생지원신청 서식(일반).zip

(신촌)장애학생 지원신청(일반) 안내문

일반정보

지원구분

신청서 첨부

요청내용

신청

지원신청내역-일반

조회된 내역이 없습니다.

- (3) [지원구분]항목에서 스크롤을 내려, 본인이 신청하고자 하는 편의 제공을 선택합니다.

안내문

▲접기

장애학생지원신청 서식(일반).zip

(신촌)장애학생 지원신청(일반) 안내문

일반정보

지원구분

신청서 첨부

요청내용

우선수강신청

학점등록

교재제작

수업편의

시험편의

보조(공학)기기신청

소보로신청

기숙사거주

눈맞이조절 책상 배치

차량연계

신청

지원신청내역-일반

이 없습니다.

(4) 본인이 신청하고자하는 편의제공 항목 우측의 '신청서 첨부' 버튼을 클릭한 후, 팝업창이 나옵니다.

The screenshot shows a web application interface. At the top, there is a header with '안내문' and a download link for '장애학생지원신청 서식(일반).zip'. Below this is a section titled '일반정보' (General Information). On the left, there is a sidebar with '지원구분' (Support Category) and '요청내용' (Request Content). The '요청내용' dropdown menu is open, showing a list of options: '우선수강신청', '학점등록', '교재제작', '수업편의', '시험편의', '보조(공학)기기신청', '소보로신청', '기숙사거주', '낮이조절 책상 배치', and '차량연계'. The '시험편의' option is selected. On the right, there is a form area with a button labeled '신청서 첨부' (Attach Application Form) which is highlighted with a red box. Below this button, there is a text area with the placeholder text '이 없습니다.' (There is nothing here).

(5) 팝업창 우측 상단의 '추가' 버튼을 클릭하여, 작성한 신청서와 개인정보동의서를 첨부합니다.

첨부파일 업로드 사항은 자동 저장되며, 별도의 '저장' 버튼 클릭 없이 '닫기' 버튼을 누릅니다.

(※ '저장'버튼은 신청 내용 변경 시 사용하는 버튼입니다.)

The screenshot shows a '파일업로드' (File Upload) popup window. At the top, there is a title bar with '파일업로드' and a close button. Below the title bar, there is a section with buttons: '일괄다운로드' (Batch Download), '추가' (Add), '삭제' (Delete), and '저장' (Save). The '추가' button is highlighted with a red box. Below this section, there is a table with columns: '상태' (Status), '순번' (Sequence), '파일명' (Filename), '파일사이즈(kb)' (File Size), and '정렬' (Sort). The table is currently empty, with the text '조회된 내역이 없습니다.' (No records found) displayed below it. At the bottom of the popup, there is a note: '※ "파일명" 클릭 시 다운로드 됩니다.' (※ Clicking 'Filename' will download the file.) and another note: '※ 업로드당 최대 : 40.0MB' (※ Maximum upload per file : 40.0MB). At the very bottom, there is a button labeled '닫기' (Close) which is highlighted with a red box.

- (6) 필수 작성 항목 중 '요청내용'에 신청서에 작성한 주요 내용을 요약하여 작성한 후 '신청'버튼을 클릭하여 신청합니다.

홈 > 학생지원 > 학생 > 장애학생지원신청(일반) ≡

안내문

장애학생지원신청 서식(일반).zip

[신존/국제]장애학생 지원신청(일반) 서식 다운로드

일반정보

| | | | |
|------|--|--------|--|
| 지원구분 | | 신청서 첨부 | |
| 요청내용 | | | |

신청

지원신청내역-일반

| | | | | | |
|------|-------------|------|------|--------|--------------------------|
| 신청상태 | 신청 | 지원구분 | 시험편의 | 신청서 첨부 | (본인 성명)20XX-X학기 시험편의 신청서 |
| 요청내용 | 시험편의 신청합니다. | | | | 신청취소 |

- (7) '신청'버튼 아래에 본인이 신청한 정보가 있다면 하단 목록에 조회가 가능합니다.

홈 > 학생지원 > 학생 > 장애학생지원신청(일반) ≡

안내문

장애학생지원신청 서식(일반).zip

[신존/국제]장애학생 지원신청(일반) 서식 다운로드

일반정보

| | | | |
|------|--|--------|--|
| 지원구분 | | 신청서 첨부 | |
| 요청내용 | | | |

신청

지원신청내역-일반

| | | | | | |
|------|-------------|------|------|--------|--------------------------|
| 신청상태 | 신청 | 지원구분 | 시험편의 | 신청서 첨부 | (본인 성명)20XX-X학기 시험편의 신청서 |
| 요청내용 | 시험편의 신청합니다. | | | | 신청취소 |

- (8) '지원신청내역-일반' 목록의 신청서 첨부 버튼을 클릭하면 본인이 제출한 신청서 파일을 다운 받을 수 있는 팝업창이 나옵니다.

홈 > 학생지원 > 학생 > 장애학생지원신청(일반) ≡

안내문

장애학생지원신청 서식(일반).zip

[신존/국제]장애학생 지원신청(일반) 서식 다운로드

일반정보

| | | | |
|------|--|--------|--|
| 지원구분 | | 신청서 첨부 | |
| 요청내용 | | | |

신청

지원신청내역-일반

| | | | | | |
|------|-------------|------|------|--------|--------------------------|
| 신청상태 | 신청 | 지원구분 | 시험편의 | 신청서 첨부 | (본인 성명)20XX-X학기 시험편의 신청서 |
| 요청내용 | 시험편의 신청합니다. | | | | 신청취소 |

(9) 지원신청내역-일반 목록에서 '신청취소'버튼을 클릭하면 해당 지원내역은 취소 처리 가능합니다.

홈

학생지원

>

학생

>

장애학생지원신청(일반)

☰

안내문

▲접기

[신촌/국제]장애학생 지원신청(일반) 서식 다운로드

장애학생지원신청 서식(일반).zip

일반정보

지원구분

신청서 첨부

요청내용

신청

지원신청내역-일반

| | | | | | |
|------|-------------|------|------|--------|--------------------------|
| 신청상태 | 신청 | 지원구분 | 시험편의 | 신청서 첨부 | (본인 성명)20XX-X학기 시험편의 신청서 |
| 요청내용 | 시험편의 신청합니다. | | | | |
| | | | | | 신청취소 |

라. 유의사항

(1) 담당자가 설정한 기간에만 신청이 가능합니다.